

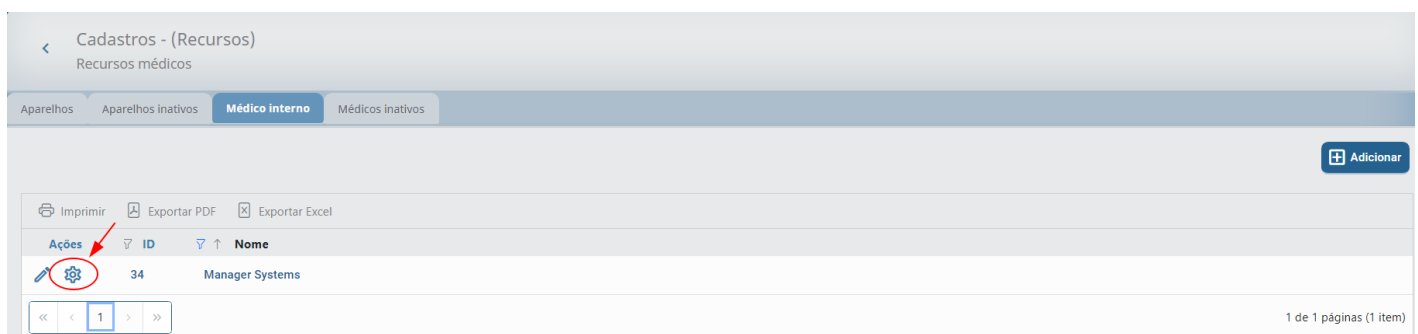
Agenda de Consultas

- [Disponibilizando Agenda de Médico Interno](#)
- [Cadastrando Escala do Médico Interno](#)

Disponibilizando Agenda de Médico Interno

Para criar uma agenda para o médico acesse:

1. Configurações do sistema > Selecione o Médico interno desejado > Clique em Configurações.



2. Acesse o menu Dados extras > Selecione a checkbox **Possui agenda?** e **Médico disponível no sistema?** > Por fim Gravar.

Este passo é o que vai disponibilizar a agenda, o próximo passo é definir a Escala para organizar os horários disponíveis nesta agenda.

Dados extras

☒ Possui agenda?

☐ Médico requisitante obrigatório

☐ Calcular materiais?

☐ Gerar código exame automático?

☐ Exibe mensagem ao gravar laudo?

☐ Confirma Med.Resp. na captura imagens?

☐ Permite agendamento fora da escala?

☐ Não permitir gravar atendimento com horário conflitante

☒ Médico disponível no sistema?

☐ Montar linha na agenda para separação das escalas?

☐ Mostra filtro dos relatórios?

☐ Valor anestesista obrig. no atend.

☐ Hora atual atendimento

☒ Assinar laudo?

☐ Ao copiar atendimento, copiar a guia?

☐ Médico responsável igual ao médico requisitante?

☐ Usar tempo do procedimento se maior que o da escala?

☐ Campo especial do atendimento obrigatório?

☐ Considerar feriados do SMS

Mensagem para agenda

Testes1

☒ Aviso agenda

Empresa para segundo médico

Empresa para terceiro médico

☐ Primeiro médico

☐ Segundo médico

☐ Terceiro médico

Número vias do laudo

Link para avaliação

Médico responsável

CRM ou nome do médico

Atendimento

☐ Enviar SMS

☐ Enviar SMS para lista de espera

Operações

Início

Final

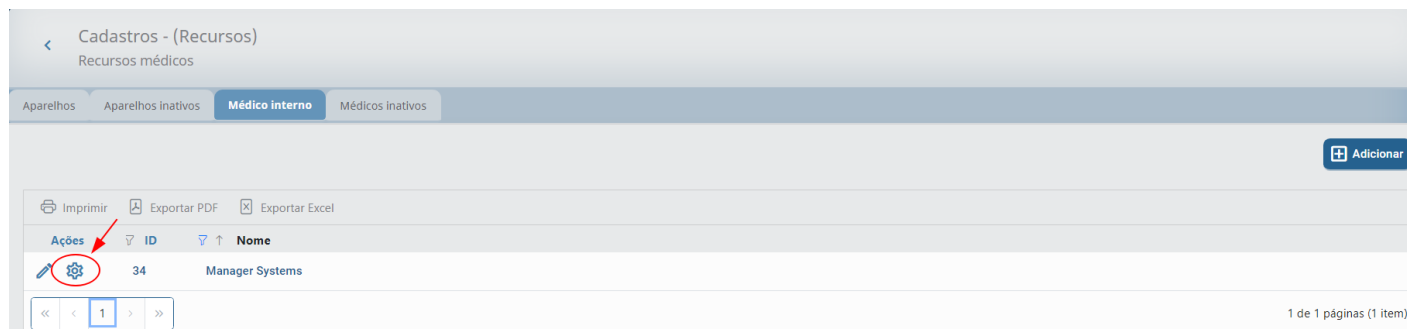
Gravar

Cadastrando Escala do Médico Interno

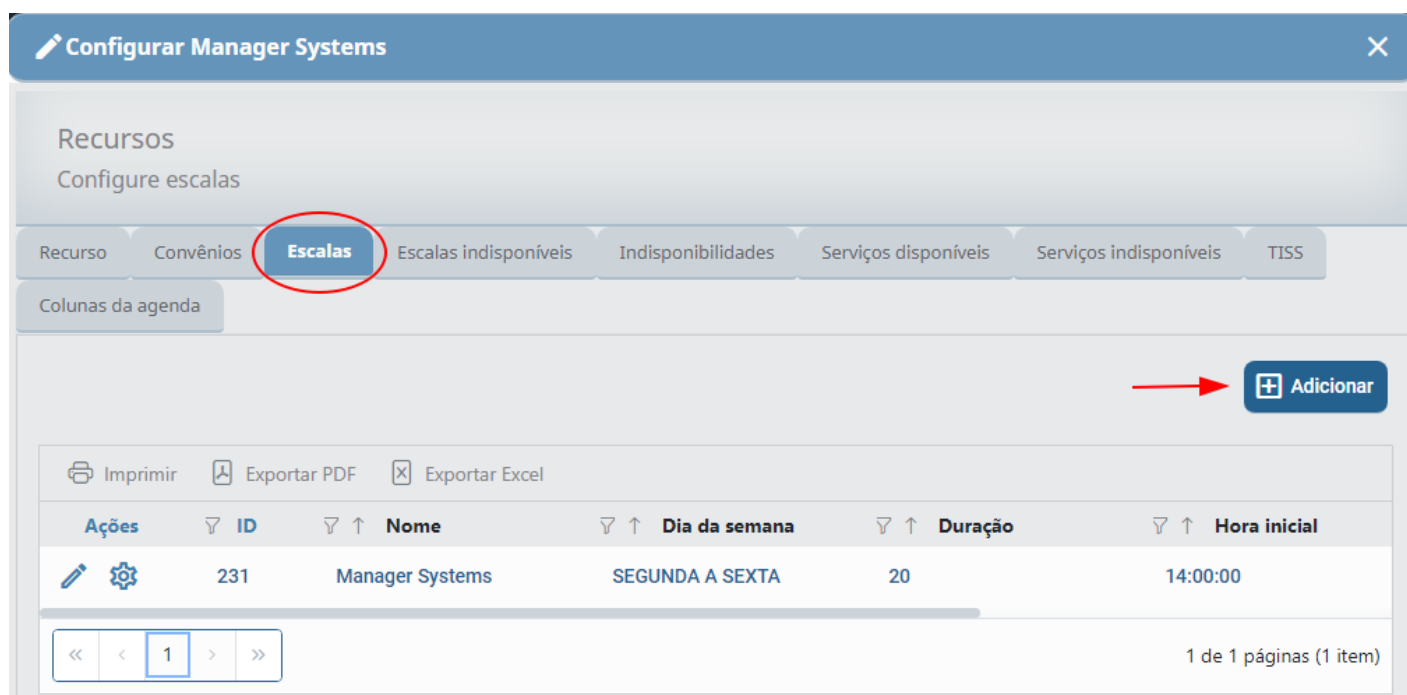
A Escala define na tela de atendimento, os dias e horários em que o médico atenderá, se define o tempo de duração do atendimento e também é possível definir o convênio e uma Especialidade por escala também.

Para cadastrar uma escala, acesse o recurso desejado e clique Configurações.

Configurações do sistema > Recursos > Médico interno > Configurações > Aba Escalas > Adicionar.




Aba Escalas > Adicionar.



Preencha todas as informações e ao final clique em Gravar.

- **Dia da semana:** Define os dias em que o médico irá atender, podendo ser um único dia, dois ou mais dias ou uma semana toda;
- **Duração:** Define quanto tempo vai durar a consulta ou procedimento;
- **Data inicial:** Define a data que a escala começa a atender;
- **Data final:** Define a data final de atendimentos, ou seja, o término da validade da escala;
- **Hora inicial:** Define a hora de início dos atendimentos;
- **Hora final:** Define a hora de encerramento dos atendimentos;
- **Tipo:** Define o tipo de convênio que a escala atende, podendo ser Todos, Particular ou Convênio;
- **Especialidade:** Define uma especialidade para esta escala;
- **Unidade filial:** Define qual unidade de filial esta escala pertence (mais utilizada para o Agendamento online);
- **Disponível:** Disponibiliza a escala;
- **Disponível web:** Disponibilizada a escala para o Agendamento on-line.

 Criar cadastro de escalas

Dia da semana

Segunda a sexta


▼

Duração

40


Data inicial

01/04/2024




Data final

30/06/2024




Hora inicial

08:00



Hora final

18:00



Tipo

Todos

▼

Especialidade


▼


Unidade filial

▼

☐ Disponível web

☒ Disponível



 Gravar

Resultado das configurações acima.

Agenda

Manager Systems

Abril de 2024

Dom Seg Ter Qua Qui Sex Sáb

31 1 2 3 4 5 6

7 8 9 10 11 12 13

14 15 16 17 18 19 20

21 22 23 24 25 26 27

28 29 30 1 2 3 4

Hoje

Buscar...

☐ Aparelhos 1°

☐ Consultório

☐ Emergência

☐ Exames

☐ Medicos

☐ MÉDICOS LAUDOS

☐ Plantão

☐ Pronto Atendimento

SEXTA-FEIRA, 12/04/2024

Atendimentos 0

Horários livres 15

Encalxes 0

Desmarcados 0

Faltaram 0

Imprimir

Exportar PDF

Exportar excel

	Paciente Agenda	D.	Situação	Méd. Responsável	Convênio	Serviço
08:00		40		Manager Systems		
08:40		40		Manager Systems		
09:20		40		Manager Systems		
10:00		40		Manager Systems		
10:40		40		Manager Systems		
11:20		40		Manager Systems		
12:00		40		Manager Systems		
12:40		40		Manager Systems		
13:20		40		Manager Systems		
14:00		40		Manager Systems		
14:40		40		Manager Systems		
15:20		40		Manager Systems		
16:00		40		Manager Systems		
16:40		40		Manager Systems		
17:20		40		Manager Systems		

Revision #1

Created 1 August 2024 07:50:03 by Carla Gois

Updated 1 August 2024 07:51:02 by Carla Gois